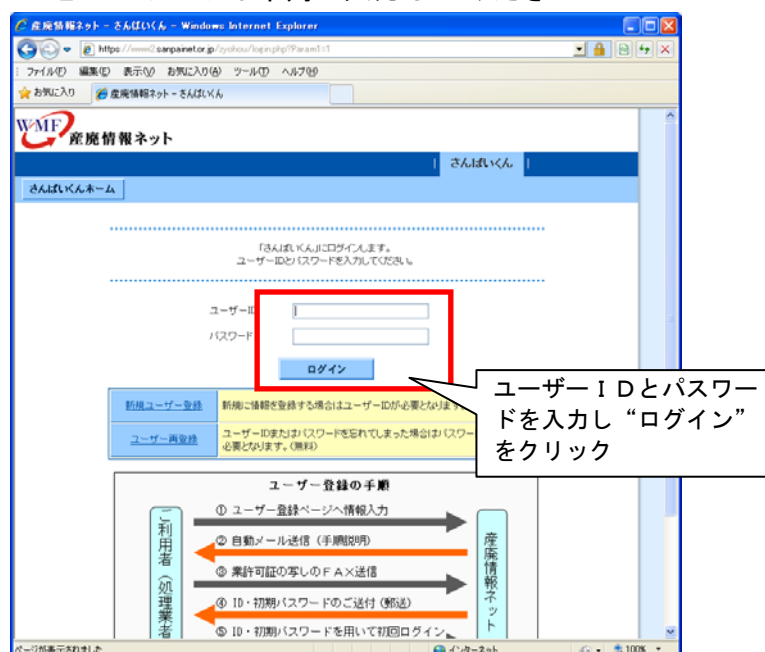


## 「さんばいくん」への情報登録方法

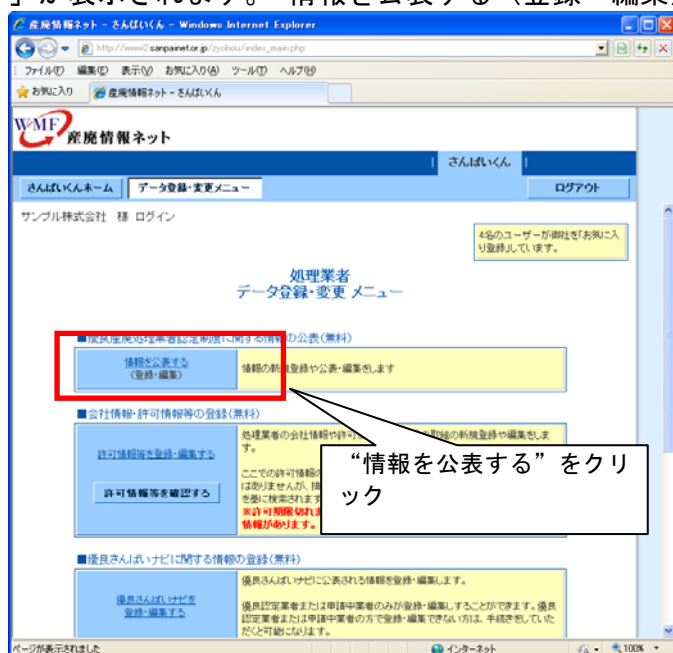
1. まず <http://www2.sanpainet.or.jp> にアクセスします。  
産廃情報ネット <http://www.sanpainet.or.jp> からリンクをたどることができます。
2. メニュー画面  
情報を公表する公表項目セットデータの新規登録・編集や公表・公表停止の設定を行なうことができます。



3. ログインする  
処理業者向けのログイン画面が表示されます。”産廃情報ネット”で利用しているユーザーIDとパスワードを入力して、**ログイン**をクリックします。  
※ユーザーIDとパスワードは半角で入力してください



正しくユーザーIDとパスワードを入力すると「処理業者 データ登録・変更メニュー」が表示されます。「情報を公表する（登録・編集）」をクリックします。

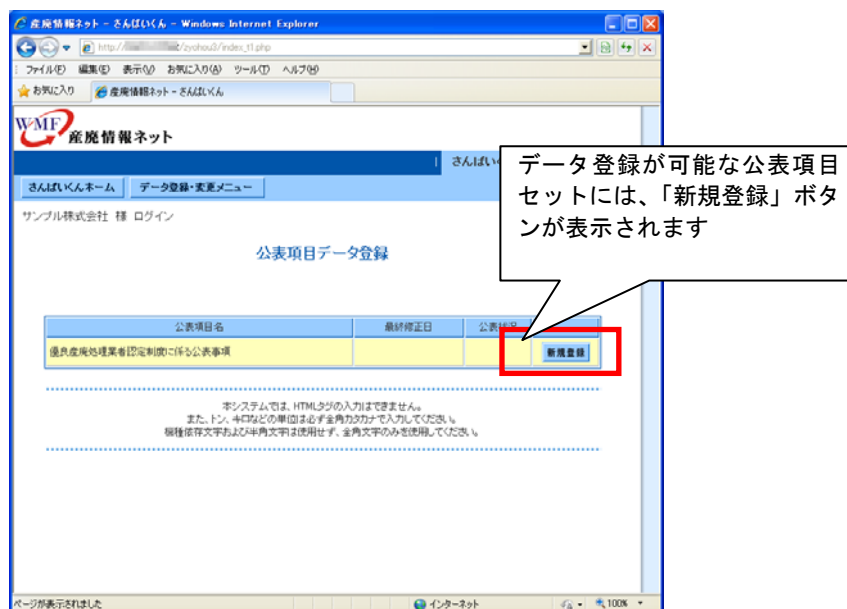


#### 4. 公表項目セットデータを新規登録する

情報公開する公表項目セットデータを新規登録します。

##### (1) 新規登録する公表項目セットを選ぶ

未登録の公表項目セットが一覧に表示されます。新規登録する公表項目セットの「新規登録」をクリックします。



## (2) 公表項目セットのデータ入力を行なう

「公表項目セット新規登録」画面よりデータ入力を行います。

### データ入力に関する注意点

- ※情報を公表する項目についてデータ入力を行ないます。
- ※HTML書式のデータは入力できません。
- ※トン、キロなどの単位は必ず全角カタカナで入力します。
- ※Cookieの設定をした上で、20分に1度保存作業をして下さい。

### (a) 文字を入力する項目について

文字を入力する項目には全角100文字（半角英数200文字）で入力します。

※半角文字の「<」、「>」は入力禁止です。全角文字で入力して下さい。

※改行は入力できません。

代表者氏名	神田鍛冶太郎
-------	--------

### (b) 文章を入力する項目について

文章を入力する項目には改行を含めて、全角10,000文字（半角英数20,000文字）以内で入力します。

※半角文字の「<」、「>」は入力禁止です。全角文字で入力して下さい。

役員の氏名および役員就任日	神田鍛冶太郎 昭和60年4月4日 井藤博文 昭和63年11月20日 玄田清隆 昭和63年11月20日 山形有朋 平成元年1月20日 松形正義 平成元年1月20日
---------------	--

(c) 添付ファイルを指定する項目について

添付ファイルを指定する項目には、GIF、JPEG、PNG、PDF 形式の画像ファイルを添付します。

「参照」ボタンをクリックし、画像を添付する場合は参照ボタンをクリックしファイルのある場所を指定します。

添付できる画像ファイルのサイズは8MBまでです。

処理工程概略図	C:\Documents and Settings\デスクトップ\00000000002.jpg	参照...
---------	--	-------

既に添付ファイルを貼り付けている場合には、「削除」のチェックボックスに、

チェックを入れ、画面下方の **保存** ボタンをクリックしますと「参照」ボタンが再び表示されますので、添付ファイルを指定して下さい。

許可証の記載事項(許可証の写しの画像を貼り付ける場合)	<input type="checkbox"/> 削除 <a href="#">詳細(クリックで表示)</a>
-----------------------------	---

なお、添付ファイルの作成に際しては、いつ時点の公表情報かわかるように紙面の右上等に、年月日を記載して下さい。

(d) アドレスを指定する項目について

アドレスを指定する項目には、半角英数200文字以内で入力します。

※アドレスはインターネットで公開しているものにしてください。

※「http://」または「https://」からはじまるアドレスを入力してください。

※メールアドレスは入力できません。

URL	http://www2.sanpainet.or.jp/
-----	------------------------------

(e) 許可情報のデータを引用している項目

「氏名または名称」、「住所」、「代表者氏名(法人の場合)」の項目については、ID登録時等に登録いただいたデータが引用されます。

情報を参照する場合には、 **許可情報を参照** をクリックします。

産廃情報ネット - さんぱいネット - Windows Internet Explorer

http://www2.sanpainet.or.jp/

さんぱいネット

さんぱいネット ホーム データ登録・変更メニュー ログアウト

サンプル株式会社 ログイン

公表項目セット 新規登録

■ 優良産廃処理業者認定制度に係る公表事項

氏名または名称 サンプル株式会社

業者番号 000001

許可情報等を編集 保存 プレビュー

会社情報 (環境省運用マニュアル参照(以下「参照」):会社情報)

住所(法人の場合は事務所・事業場の所在地) 〒999-9991 東京都サンプル市サンプル町1111111

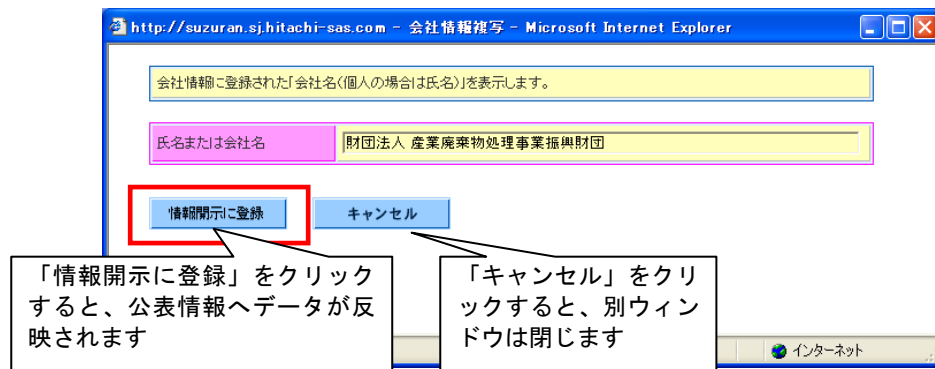
許可情報を参照

代表者氏名(法人の場合) サンプルファイル111111111

許可情報を参照

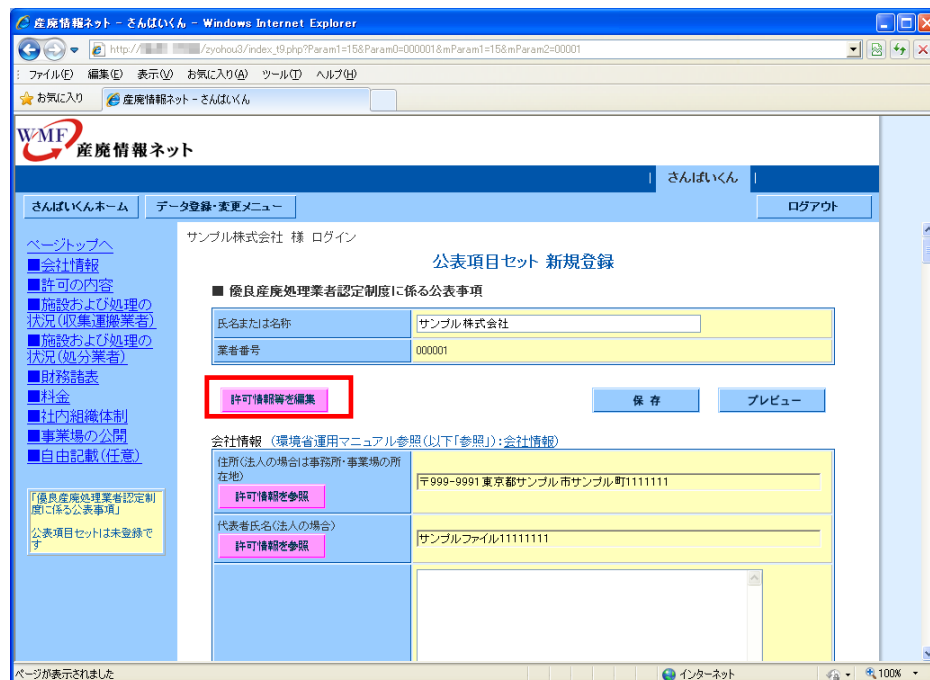
「許可情報を参照」をクリックしますと別ウィンドウが開きます。

内容を確認していただき、情報を反映させる場合は「**情報開示に登録**」をクリックして下さい。情報の反映を中断する場合には「**キャンセル**」をクリックして下さい。



#### (f) 「代表者名」、「本社住所」の修正

会社情報の登録内容を確認するには、「**許可情報等を編集**」をクリックして下さい。  
公表項目セットデータに情報を入力しているときは、必ず「**保存**」を行って下さい。



「許可情報等を登録・編集する」画面に切り替わります。  
 会社情報の変更は、**内容修正** をクリックして下さい。

産廃情報ネット - さんはいくん - Windows Internet Explorer

http://.../index\_17.php

ファイル(E) 編集(E) 表示(V) お気に入り(A) ツール(T) ヘルプ(H)

★ お気に入り 産廃情報ネット - さんはいくん

WMF 産廃情報ネット

さんはいくん ログイン ログアウト

さんはいくんホーム データ登録・変更メニュー

業者番号 *	000001		
代表者名 *	サンプルファイル11111111		
本社住所 *	〒999-9991 東京都サンプル市サンプル町1111111		
代表電話番号 *	999-999-9999	代表FAX番号 *	999-999-9999
代表メールアドレス *	daihyo@dummy-hiso1.com		
電子マニフェスト対応 *	未対応 (公財)日本産業廃棄物処理振興センターJWNETの登録情報より表記しています)		
環境配慮の取組 *	北海道環境マネジメントスタンダード取得済、みちのく環境管理規格取得済		

担当者勤務地住所	〒999-9999 愛知県担当者勤務地住所		
担当者部署			
担当者名			
担当者電話番号		担当者FAX番号	9999-9999-999
担当者メールアドレス	sample@sample.co.jp		

**内容修正** 営業所情報修正 営業所登録件数: 1 件

■優良産廃処理業者認定制度の情報公表  
 登録している公表項目セットはありません。優良産廃処理業者認定制度に関する情報を新規登録する場合は [こちらへ](#)

「代表者名」、「本社住所」を修正して下さい。

産廃情報ネット - さんはいくん - Windows Internet Explorer

http://.../index\_17.php

ファイル(E) 編集(E) 表示(V) お気に入り(A) ツール(T) ヘルプ(H)

★ お気に入り 産廃情報ネット - さんはいくん

WMF 産廃情報ネット

さんはいくん ログイン ログアウト

サンプル株式会社 様 ログイン

■会社情報 \*は公表される項目  
 修正したい項目のみ修正して確認をクリックして下さい。(000001)

ユーザーID	00001		
パスワード	<input type="password"/> 半角文字で6～32文字		
パスワード(確認用)	<input type="password"/> 半角文字で6～32文字		

会社名 *	サンプル株式会社 (必須) スペースは入れず、略字は使わないで下さい。略字の一覧は <a href="#">こちら</a> から 全て全角文字で100文字以内		
業者番号 *	000001 (必須) いずれかの許可証の下6桁を半角数字で入力		
代表者名 *	サンプルファイル11111111 (必須) 全て全角文字で100文字以内		
本社住所 郵便番号 *	999-9991 (必須) 半角数字または半角ハイフンで8文字		
本社住所 *	都道府県	東京都	サンプル市サンプル町1111111 (必須) 全て全角文字で100文字以内

ページが表示されました

内容修正後、画面を下方に移動させ、「代表者名」、「本社住所」を公表項目セットデータに反映したい時は、情報を反映するかを確認する「☐ (チェックボックス)」をオンにした状態で、**内容確認** をクリックして下さい。

産廃情報ネット - さんばいくん - Windows Internet Explorer

http://.../index\_t7.php

ファイル(F) 編集(E) 表示(V) お気に入り(A) ツール(T) ヘルプ(H)

★ お気に入り 産廃情報ネット - さんばいくん

WMF 産廃情報ネット

さんばいくん ホーム データ登録・変更メニュー ログアウト

郵便番号 999-9999 (必須) 半角数字または半角ハイフンで8文字

都道府県 愛知県

担当者勤務地住所 (必須) 全て全角文字で100文字以内

担当者部署 全て全角文字で100文字以内

担当者名 (必須) 全て全角文字で100文字以内

担当者電話番号 9999-9999-999 (必須) 半角数字または半角ハイフンで13文字以内

担当者FAX番号 9999-9999-999 半角数字または半角ハイフンで13文字以内

担当者メールアドレス sample@sample.co.jp (必須) 半角英数字で80文字以内

担当者メールアドレス(確認用) sample@sample.co.jp (必須) 半角英数字で80文字以内

☒ 「本社住所」と「代表者名」の登録情報を、優良産廃処理業者認定制度の公表情報の「住所(法人の場合は事務所・事業場の所在地)」と「代表者氏名(法...」として、「内容確認」をクリックしてください。

**内容確認**

内容確認した後、**保存** をクリックします。

産廃情報ネット - さんばいくん - Windows Internet Explorer

http://.../index\_t7.php

ファイル(F) 編集(E) 表示(V) お気に入り(A) ツール(T) ヘルプ(H)

★ お気に入り 産廃情報ネット - さんばいくん

WMF 産廃情報ネット

さんばいくん ホーム データ登録・変更メニュー ログアウト

代表FAX番号 × 999-999-9999

代表メールアドレス × daihyo@dummy-hisolcom

電子マニフェスト対応 × 未対応  
(公財日本産業廃棄物処理振興センターJWNETの登録情報より表記しています)

環境配慮の取組 × 北海道環境マネジメントスタンダード取得済、みちのく環境管理規格取得済

担当者勤務地住所 〒999-9999 愛知県担当者勤務地住所

担当者部署 担当者部署

担当者名 担当者名

担当者電話番号 9999-9999-999

担当者FAX番号 9999-9999-999

担当者メールアドレス sample@sample.co.jp

会社情報を上書き保存します。  
内容を確認し、画面下部の「保存」ボタンをクリックしてください。  
修正する場合は「戻る」ボタンをクリックして下さい。

**保存** **戻る**

(g) 許可情報のデータが引用できる項目

「積替保管施設ごとの所在地、面積、保管する産業廃棄物の種類、保管上限量（文字表記）」、「処理施設の設置場所、設置年月日、施設の種類、産業廃棄物の種類、処理能力、処理方式、構造・施設の概要（文字表記）」の内容を更新する場合には、[許可情報を参照](#) から情報を引用することができます。

WMPF 産廃情報ネット

さんばいくん

さんばいくんホーム データ登録・変更メニュー ログアウト

ページトップへ

- 会社情報
- 許可の内容
- 施設および処理の状況(収集運搬業者)
- 施設および処理の状況(処分業者)
- 財務諸表
- 料金
- 社内組織体制
- 事業場の公開
- 自由記載(任意)

「優良産業処理業者認定制度に係る公表事項」

公表日: 平成23年12月09日  
最終更新日: 平成26年03月17日  
作成日付: 平成17年05月19日

直前3年間の産業廃棄物の受入量、運搬量(画像添付) ☐ 削除 [詳細\(クリックで表示\)](#)

許可情報等を編集 保存 プレビュー

施設および処理の状況(処分業者) (参照: 処理施設・設置許可証 / 事業場ごと処理工程図 / 一連の処理行程受入量・処分量等 / 維持管理状況 / 熱回収量等)

許可番号	施設住所	処理方式	設置年月日
0100999999	北海道まるまる市	焼却	昭和64年01月01日
0100999999	北海道まるまる市	焼却	昭和22年03月06日
0100999999	北海道まるまる市	焼却	昭和21年02月02日

処理施設の設置場所、設置年月日、施設の種類、産業廃棄物の種類、処理能力、処理方式、構造・施設の概要(文字表記)

[許可情報を参照](#)

「許可情報を参照」をクリックします

「許可情報を登録・編集する」から情報を登録した内容が表示されます。

表示された内容を「さんばいくん」に反映させるには [情報開示に登録](#) をクリックします。

http://suzuran.sj.hitachi-sas.com - 許可情報複写 - Microsoft Internet Explorer

許可情報より許可証に関する登録情報(「許可番号」「許可自治体」「許可の種類」「許可期限年月日」「優良性評価制度の基準適合確認」「取扱廃棄物の種類」)を表示します。

許可自治体	許可番号	許可期限	許可の種類	優良性評価制度の基準適合確認
北海道	0000000000	H18/01/01	産業廃棄物収集運搬業	燃え殻, 汚泥, 廃油
北海道	0110999999	H18/12/12	産業廃棄物収集運搬業	燃え殻
北海道	0100999999	H23/12/01	産業廃棄物処分業	燃え殻, 汚泥
東京都			産業廃棄物収集運搬業	

「情報開示に登録」をクリックすると、「情報開示システム」へデータが反映されます。体裁を整える等は、クリック後に開示項目セット画面で可能です。

情報開示に登録 キャンセル

「キャンセル」をクリックすると、別ウィンドウは閉じます

ページが表示されました インターネット



許可情報の内容を修正する場合には、**許可情報等を編集** をクリックして下さい。

産廃情報ネット

さんばいくん

さんばいくんホーム データ登録・変更メニュー ログアウト

ページトップへ  
 ■会社情報  
 ■許可の内容  
 ■施設および処理の状況(収集運搬業者)  
 ■施設および処理の状況(処分業者)  
 ■財務諸表  
 ■料金  
 ■社内組織体制  
 ■事業場の公開  
 ■自由記載(任意)

「優良産廃処理業者認定制度」に係る公表事項  
 公表日: 平成23年12月09日  
 最終更新日: 平成26年08月17日  
 作成日付: 平成17年05月19日

許可情報等を編集

保存 プレビュー

直前3年間の産業廃棄物の受入量、運搬量(画像添付) ☐ 削除 詳細(クリックで表示)

施設および処理の状況(処理施設、受入量・処分量等) / 維持管理

処理施設の設置場所、設置年月日、施設の種類、産業廃棄物の種類、処理能力、処理方式、構造・施設の概要(文字表記)

0100989899 北海道まるまる 昭和22年03月06日 埋立

0100989899 北海道12345 昭和21年02月02日 23454

許可情報等参照

「許可情報等を登録・編集する」画面に切り替わりますので、編集する許可情報の「内容修正」ボタンをクリックして下さい。

産廃情報ネット

さんばいくん

さんばいくんホーム データ登録・変更メニュー ログアウト

サンプル株式会社 ログイン

■会社情報 ★は公表される項目 (00001)

ユーザーID 00001 パスワード (非表示)

会社名 ★ サンプル株式会社  
 業者番号 ★ 000001  
 代表者名 ★ サンプル代表者  
 本社住所 ★ 〒999-9991 東京都本社住所9丁目9-9  
 代表電話番号 ★ 999-999-9999 代表FAX番号 ★ 999-999-9999  
 代表メールアドレス ★ daisy@dummy-hisol.com  
 電子マニフェスト対応 ★ 未対応 (表記しています)  
 環境配慮の取組 ★ 取得済 取得済済

担当者勤務地住所  
 担当者部署  
 担当業務

画面をスクロールします

■優良産廃処理業者認定制度の公表事項

公表項目名	最終修正日	公表状況	公表項目
優良産廃処理業者認定制度に係る公表事項	平成26年04月10日	公開中	内容修正

■許可情報

すべての業許可証の写しを統合する

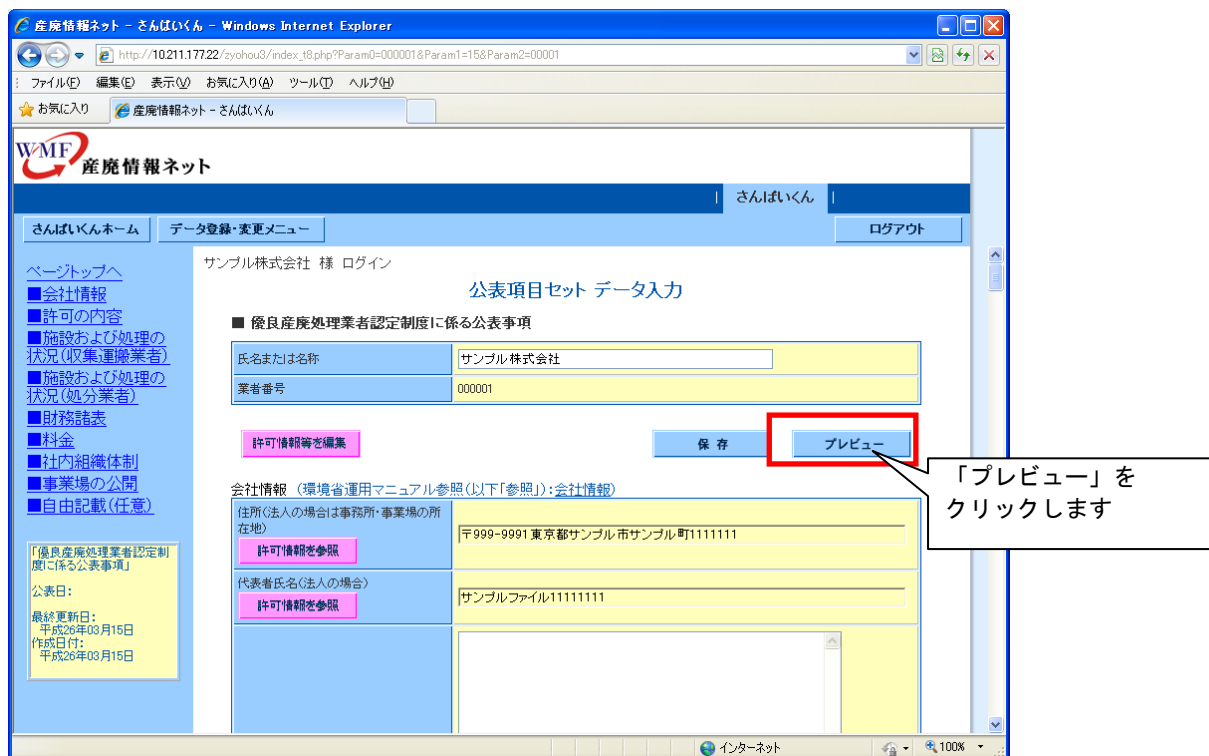
許可自治体順に表示され、優良産廃処理業者認定制度で優良認定を受けている許可証には がついています。

#	選択	許可自治体	業の区分	許可番号	許可期限年月日	許可情報
1	<input type="checkbox"/>	北海道	特管収運	第1101000001号	平成26年12月24日	内容修正
2	<input type="checkbox"/>	北海道	特管処分	第7777777777号	平成27年02月11日	内容修正
3	<input type="checkbox"/>	岩手県	特管収運	第10000000001号	平成26年07月09日 (許可期限切れ4カ月以内)	内容修正 PDF登録
4	<input type="checkbox"/>	仙台市	特管収運	第12121212121号	平成26年04月08日	内容修正 PDF登録
5	<input type="checkbox"/>	埼玉県	特管	第00000000001号	平成27年02月24日	内容修正 PDF登録

「内容修正」をクリックします

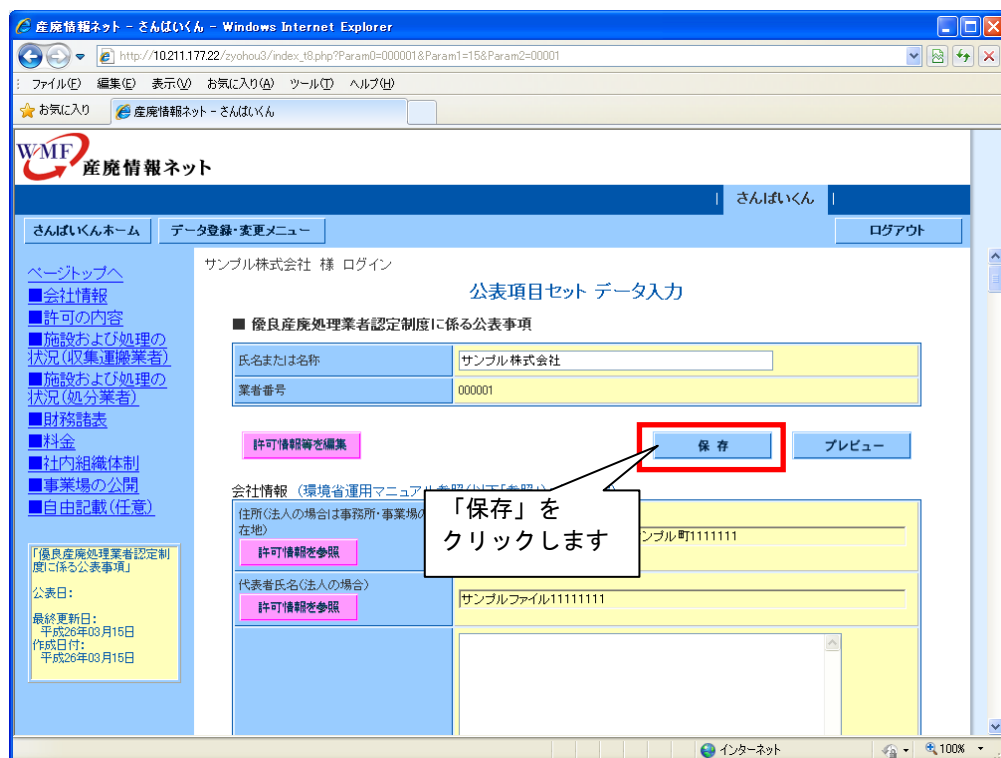
### (3) 公表項目セットデータを確認する

**プレビュー** をクリックします。情報公表したときの表示内容がプレビュー画面で確認できます。



### (4) 公表項目セットデータを保存する

入力した公表項目セットデータを保存する場合、**保存** をクリックします。



登録している公表項目セットの情報は、処理業者データ登録・変更メニューの「情報を公表する」をクリックし、「公表項目データ公表設定／内容修正等」の画面で確認できます。

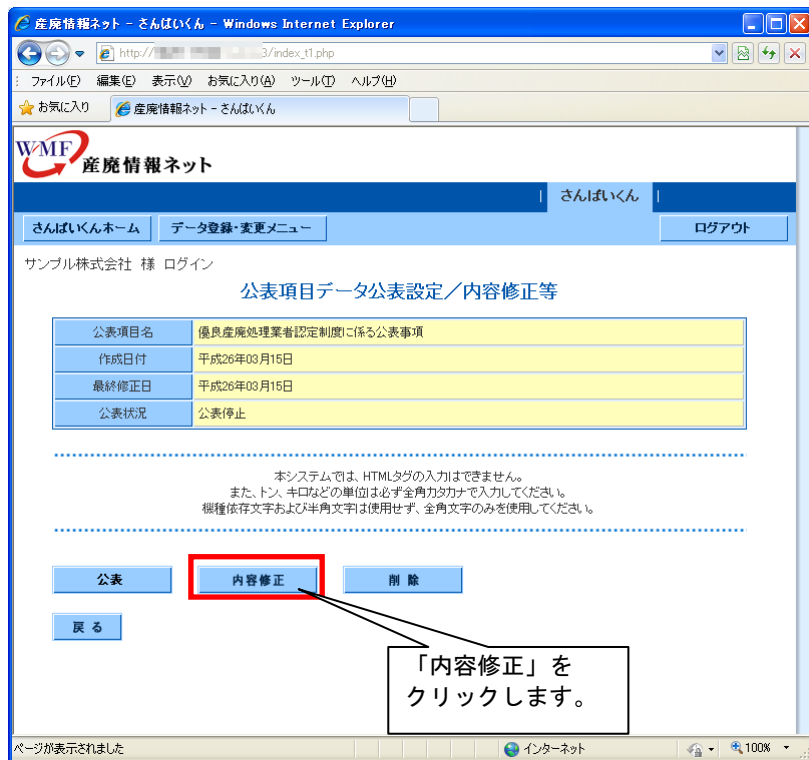


## 5. 公表項目セットデータを変更する

登録済みの公表項目セットデータの内容を変更します。

### (1) 内容を変更する公表項目セットを選ぶ

「公表項目データ公表設定／内容修正等」で内容を変更する公表項目セット表示します。画面下部の、**内容修正**をクリックします。



### (2) 公表項目セットデータを変更する

データ入力の方法は「4. 公表項目セットデータを新規登録する」－「(2) 公表項目セットのデータ入力を行なう」を参照してください。

### (3) 公表項目セットデータを保存する

変更した公表項目セットデータを上書き保存するときは、**保存**をクリックします。保存しない場合は、**戻る**をクリックします。

公表項目セットの表示状況を確認するときは、**プレビュー**をクリックします。情報公表したときの表示内容がプレビュー画面で確認できます。

## 6. 公表項目セットデータを公開する

登録した公表項目セットデータを公開します。

### (1) 公開する公表項目セットを表示し公表する

「公表項目データ公表設定／内容修正等」で公表する公表項目セットを表示し公表情報を確認します。公表するときは **公表** をクリックします。

産業情報ネット - さんはいくん - Windows Internet Explorer

http://.../index\_t1.php

ファイル(F) 編集(E) 表示(V) お気に入り(A) ツール(T) ヘルプ(H)

お気に入り 産業情報ネット - さんはいくん

WMF 産業情報ネット

さんはいくん ホーム データ登録・変更メニュー ログアウト

サンプル株式会社 様 ログイン

### 公表項目データ公表設定／内容修正等

公表項目名	優良産廃処理業者認定制度に係る公表事項
作成日付	平成26年03月15日
最終修正日	平成26年03月15日
公表状況	公表停止

本システムでは、HTMLタグの入力はできません。  
また、トン、キロなどの単位は必ず全角カタカナで入力してください。  
機種依存文字および半角文字は使用せず、全角文字のみを使用してください。

**公表** 内容修正 削除

戻る

「公表」をクリックします。

ページが表示されました インターネット 100%

### (2) 情報公表する内容の確認

情報公表する公表項目セットの内容を確認し、公表する場合は **はい** をクリックします。公表しない場合は **戻る** をクリックします。

産業情報ネット - さんはいくん - Windows Internet Explorer

http://.../index\_t1.php

ファイル(F) 編集(E) 表示(V) お気に入り(A) ツール(T) ヘルプ(H)

お気に入り 産業情報ネット - さんはいくん

WMF 産業情報ネット

さんはいくん ホーム データ登録・変更メニュー ログアウト

科室表、料金算定式(文字表記)

料金表、料金算定式(画像添付)

社内組織体制

社内組織図

人員配置、職務分掌

事業場の公開

事業場の公開の有無、頻度

自由記載(任意)

その他特記事項

自社ホームページURL

この公表項目セットを公表します。  
公表してもよいければ、画面下部の「はい」ボタンをクリックしてください。

公表する場合は、「はい」をクリックします。

**はい** 戻る

ページが表示されました インターネット 100%

情報公表した公表項目セットは、「公表項目データ公表設定／内容修正等」画面の「公表状況」が「公表中」と表示されます。

産廃情報ネット - さんばいくん - Windows Internet Explorer

http://.../index\_11.php

ファイル(F) 編集(E) 表示(V) お気に入り(A) ツール(T) ヘルプ(H)

お気に入り 産廃情報ネット - さんばいくん

WMF 産廃情報ネット

さんばいくん | さんばいくん | ログアウト

さんばいくんホーム データ登録・変更メニュー

サンプル株式会社 様 ログイン

公表項目データ公表設定／内容修正等

公表項目名	優良産廃処理業者認定制度に係る公表事項
作成日付	平成26年03月15日
最終修正日	平成26年03月15日
公表状況	公表中

更新後、「公表中」と表示されます。

本システムでは、HTMLタグの入力できません。  
また、トン、キロなどの単位は必ず全角カタカナで入力してください。  
機種依存文字および半角文字は使用せず、全角文字のみを使用してください。

公表停止 内容修正 削除

戻る

インターネット 100%

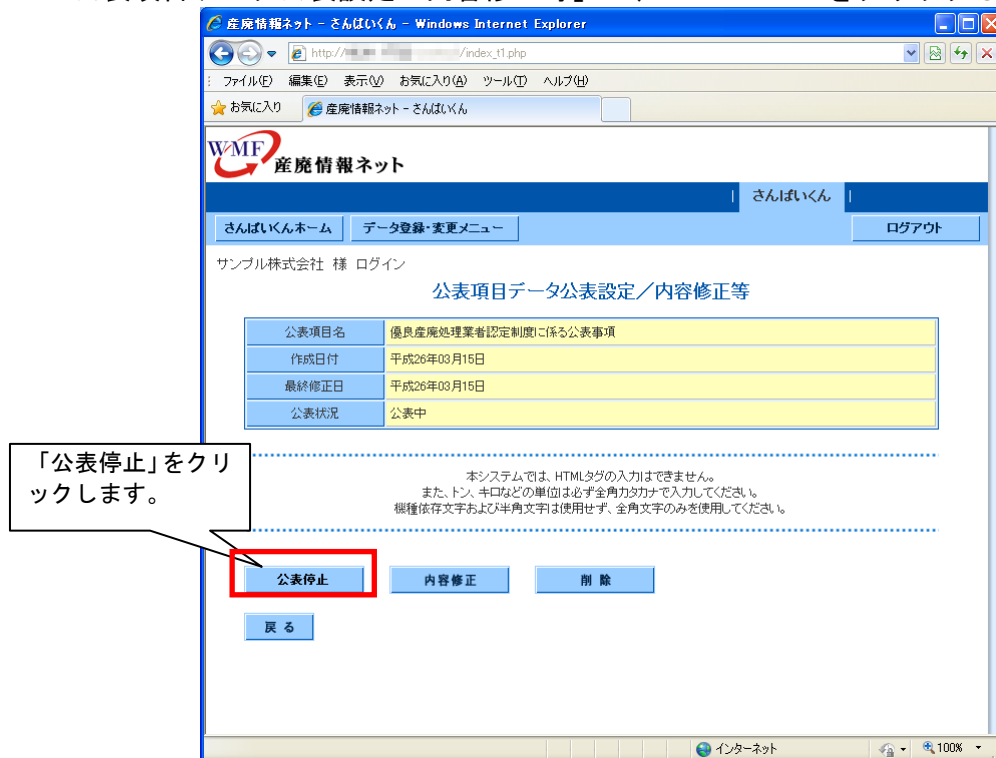
## 7. 公表項目セットデータを公開停止にする

※優良産廃処理業者認定制度の情報公表をやめる場合の操作です。

情報公表している公表項目セットの公表を停止します。

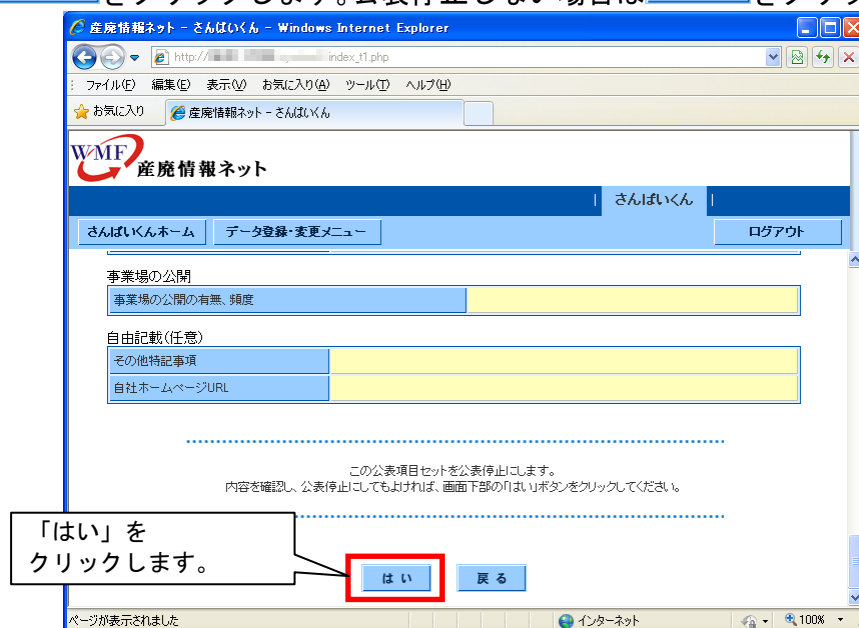
### (1) 公表停止する公表項目セットを表示し公表を停止する

「公表項目データ公表設定／内容修正等」で、**公表停止**をクリックします。

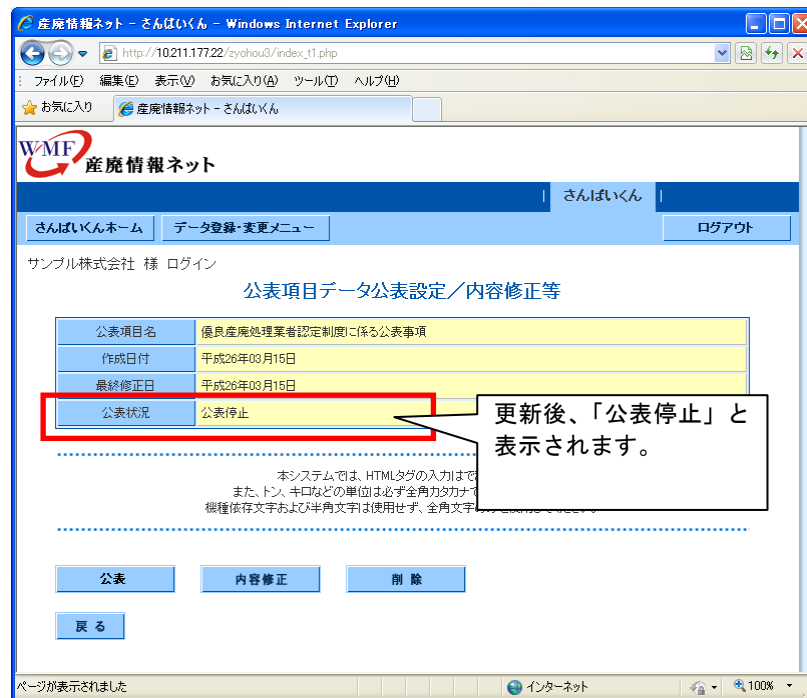


### (2) 公表停止する内容の確認

「公表項目セット データ確認」で確認し、公表停止してよければ一番下までスクロールして**はい**をクリックします。公表停止しない場合は**戻る**をクリックします。



公表停止した公表項目セットは「公表項目データ公表設定／内容修正等」画面の「公表状況」が「公表停止」と表示されます。





## 8. 公表項目セットデータを削除する

公表項目セットを削除します。

※優良産廃処理業者認定制度の情報公表をやめる場合の操作です。

### (1) 削除する公表項目セットを表示し削除する

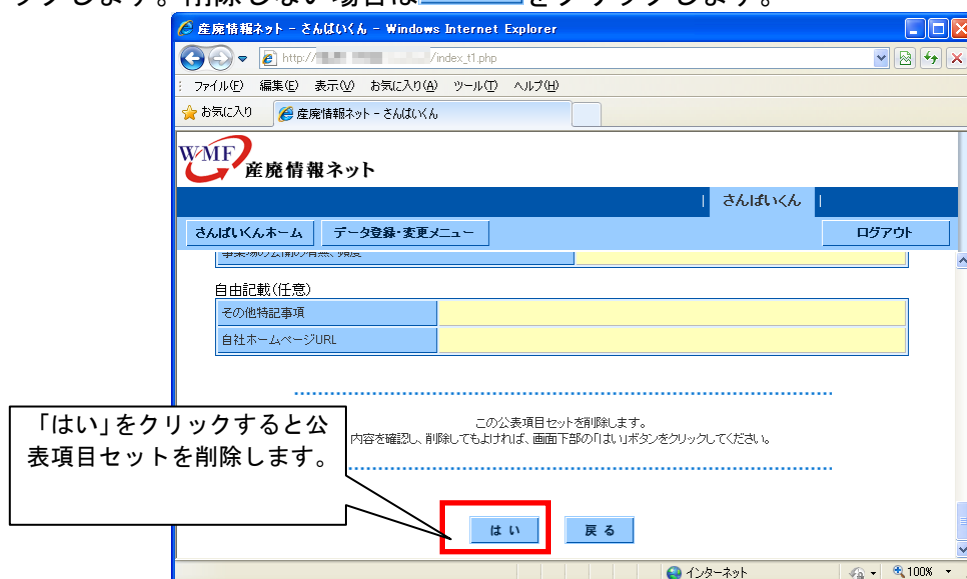
「公表項目セットデータ公表設定／内容修正等」で削除する公表項目を確認し、

**削除** をクリックします。

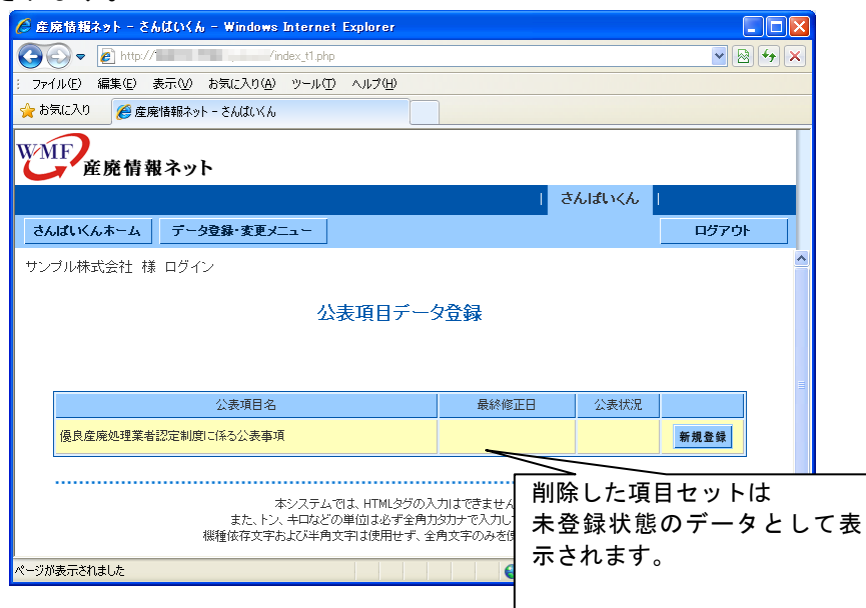


### (2) 削除する公表項目セットの確認

「公表項目セット データ確認」で、公表項目セットを削除する場合は **はい** をクリックします。削除しない場合は **戻る** をクリックします。

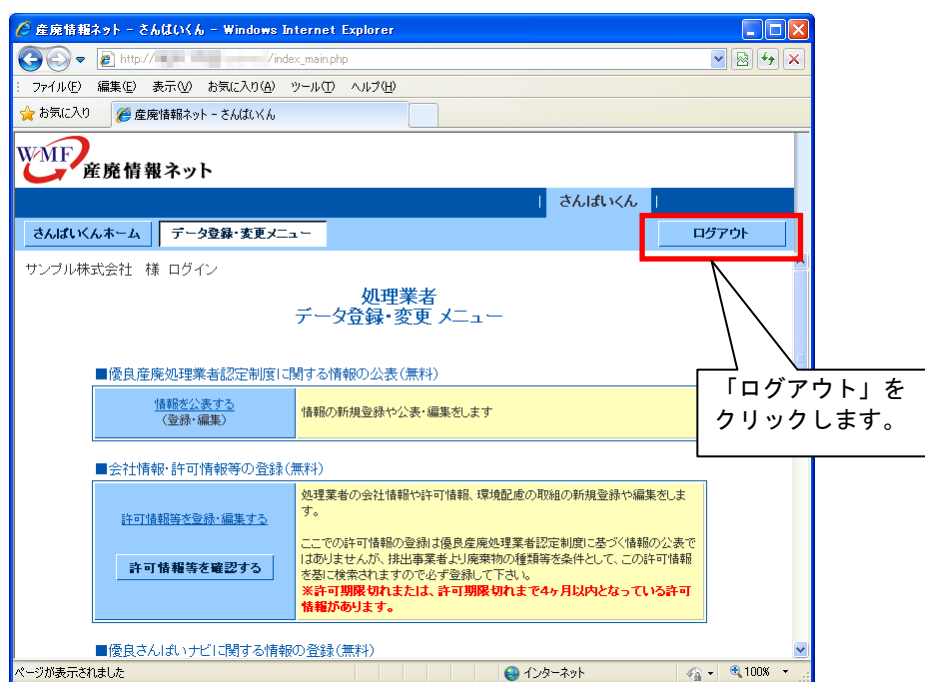


削除した公表項目セットは、「公表項目データ登録」画面で「最終修正日」や「公表状況」が空欄で表示されます。



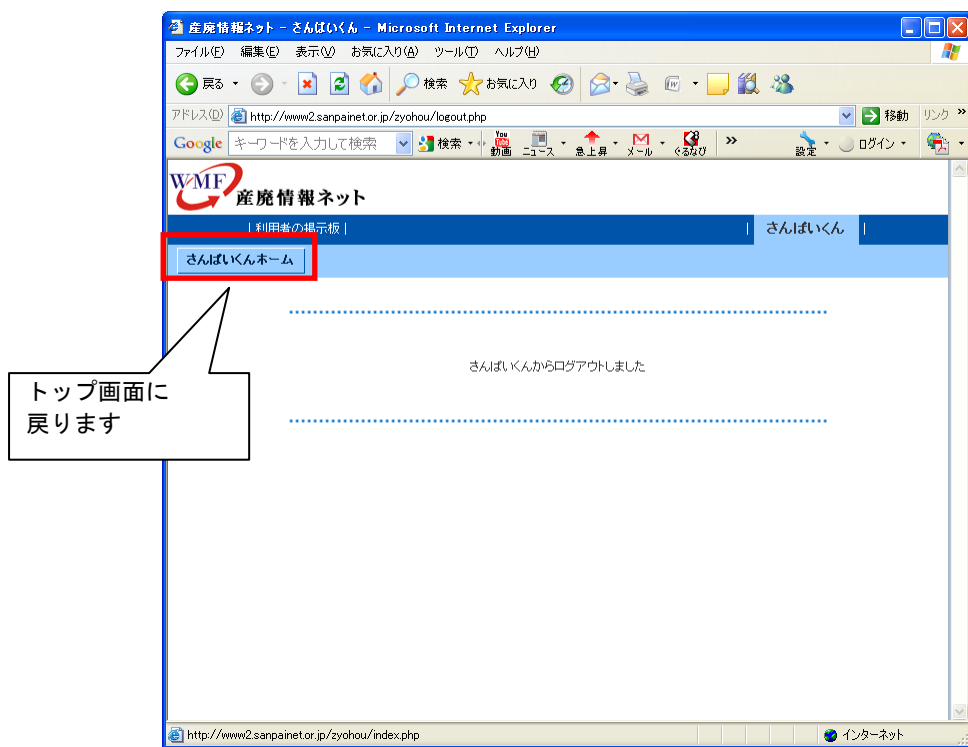
## 9. ログアウトする

作業が終了したら、画面右の **ログアウト** をクリックします。



ログアウトしました。

**さんばいくんホーム** でトップ画面に戻ります。



## 10. 公表項目のデータ入力で機種依存文字が含まれていた場合

公表項目セットデータ入力画面の表示で、公表データの中に機種に依存文字が含まれていると以下の様なメッセージが表示します。

機種依存文字（略字や外字など個別に登録した文字）が含まれていると、履歴証明印刷サービスをご利用の際に公表している情報に文字化けが生じる恐れがあります。

会社名、氏名、数量の記載において略字や外字など個別に登録した文字は使用しないでください。

機種依存文字（略字や外字など個別に登録した文字）が含まれる旨のエラーが表示されても編集した公表情報はデータベースに保存され引き続きデータの編集ができます。情報の公表は継続した状態となりますが、略字や外字など個別に登録した文字のご使用は避けてください。

リンクのクリックで機種依存文字が含まれる項目テーブルに移動します

機種依存文字が含まれる項目と機種依存文字の1例を表示します。  
※外字の場合は文字の例が表示できない場合があります。

## 「さんばいくん」にデータ登録、修正する場合の

### Cookie の設定手順について

#### 1. はじめに

「さんばいくん」では Cookie を使用しております。

「さんばいくん」を利用される産廃処理業者様については、ご使用になるブラウザにて Cookie を有効とする設定が必要となります。

以降に、Internet Explorer8.0～10.0 における Cookie の設定手順についてご説明します。

#### 2. 設定手順

Internet Explorer8.0～10.0 における Cookie の設定手順は以下の 2 通りで、いずれか一つを選択して設定します。

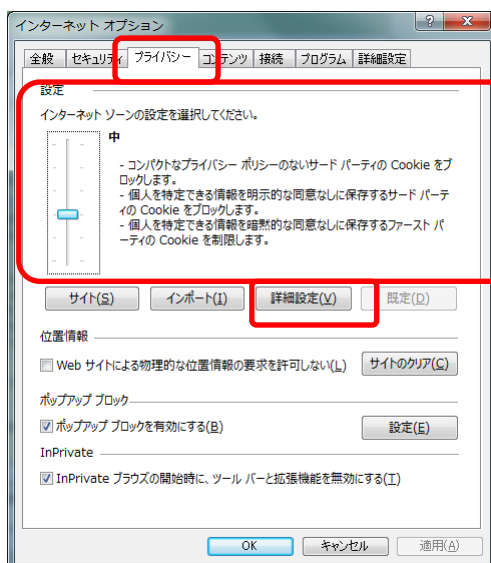
- ・全てのサイトで Cookie を使用可能とする場合
- ・「さんばいくん」のサイトのみ Cookie を使用可能とする場合

Cookie の使用を制限している場合は「さんばいくん」のサイトのみ Cookie を使用可能とする」の作業手順にて設定して下さい。

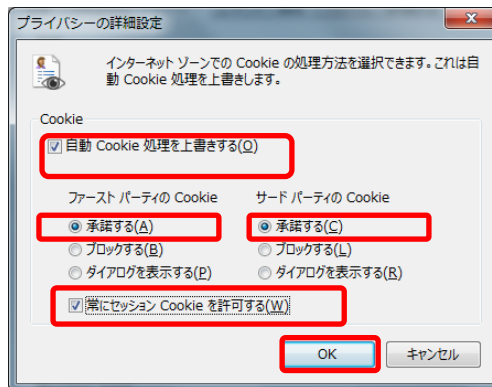
設定手順の詳細は以降を参照して下さい。

##### 【全てのサイトで Cookie を使用可能とする場合】

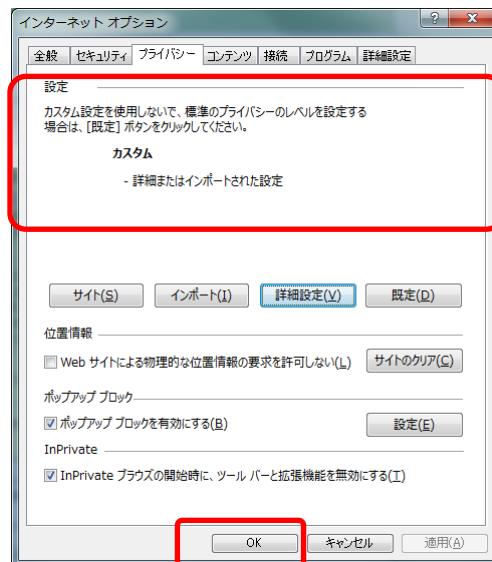
- ① [ツール] – [インターネット オプション] メニューから表示される [インターネット オプション] ダイアログの [プライバシー] タブを選択します。
- ② インターネットゾーンのプライバシー設定を「中」に設定し、「詳細設定」ボタンをクリックします。



- ③ 「プライバシー設定の詳細」 ダイアログにて、「自動 Cookie 処理を上書きする」にチェックします。
- ④ ファーストパーティおよびサードパーティの Cookie を「承諾する」を選択します。  
※Internet Explorer 8.0、9.0 では「受け入れる」と表示されます
- ⑤ 「常にセッション Cookie を許可する」にチェックします。
- ⑥ 「OK」 ボタンをクリックします。

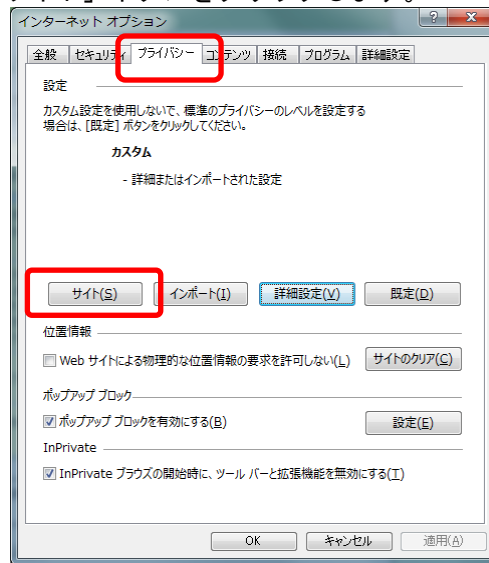


- ⑦ プライバシー設定が「カスタム」と表示されます。「OK」 ボタンをクリックしダイアログを閉じます。

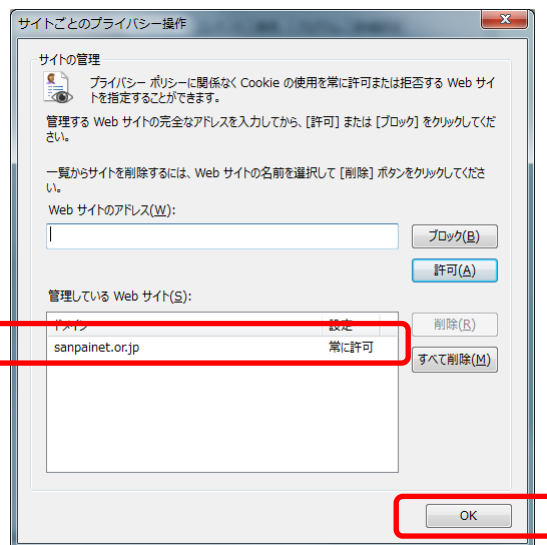


【「さんぱいくん」のサイトのみ Cookie を使用可能とする場合】

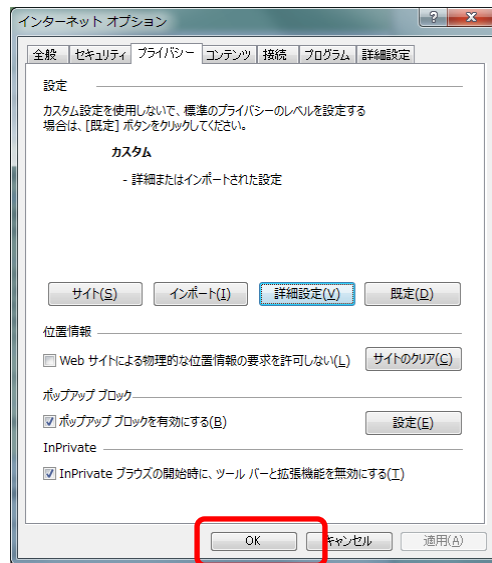
- ① [ツール] - [インターネット オプション] メニューから表示される [インターネット オプション] ダイアログの [プライバシー] タブを選択します。
- ② Web サイトの「サイト」ボタンをクリックします。



- ③ 「サイトごとのプライバシー操作」画面で「Web サイトのアドレス」に「sanpainet. or. jp」を入力し、「許可」ボタンをクリックします。
- ④ 「管理している Web サイト」の一覧に設定が「常に許可」として表示されたら、「OK」ボタンをクリックすると画面を閉じます。



- ⑤ 「OK」 ボタンをクリックしダイアログを閉じます。





# 「さんぱいくん」を Internet Explorer の互換モードで動作させる場合の 設定手順について

## 1. はじめに

「さんぱいくん」ではブラウザ環境は Internet Explorer8.0～10.0 の互換表示を想定しています。

「さんぱいくん」を利用される産廃処理業者様および排出事業者様については、互換モードの動作を有効とする設定が必要となります。

以降に、Internet Explorer8.0～10.0 における互換表示の設定手順についてご説明します。

## 2. 設定手順

Internet Explorer8.0～10.0 における互換表示の設定手順は以下の通りです。その他のブラウザ環境の仕様

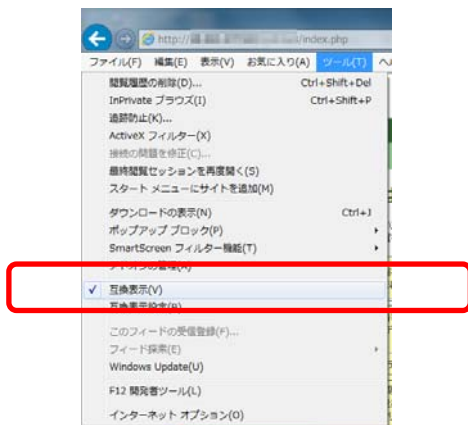
- ・互換表示をオンにする場合

- ・「さんぱいくん」の Web サイトを常に互換表示で使用する場合

【互換表示をオンにする場合】

メニュー「ツール」－「互換表示」を選択します。

※既に「互換表示」のチェックがオンとなっている場合は、選択は不要です。



【「さんぱいくん」の Web サイトを常に互換表示で使用する場合】

「さんぱいくん」のサイトを表示している状態で、メニュー「ツール」－「互換表示設定」を選択します。

「この Web サイトの追加」で「sanpainet.or.jp」が表示しているときに、「追加」をクリックします。「互換表示に追加した Web サイト」に登録されたら「閉じる」をクリックします。

